pedouueur. Nitsluitend voor gebruik binnenshuis. bruik. Schakel de stroom altijd uit voordat met de installatie wordt de handleiding grondig door en bewaar deze voor toekomstig ge-Lees de hele handleiding voordat u dit product te gebruiken. Volg NEDEKLANDS - BELANGRIJKE GEGEVENS

.inemenpinu

cipal avant de procéder à l'installation. Pour un usage intérieur référence tuture. Toujours couper l'alimentation au panneau prinliser ce produit. Suivez le mode d'emploi et le conserver pour 2, il vons plait lire le mannel entier avant de commencer à nti-FRANÇAIS - UNE INFORMATION IMPORTANT

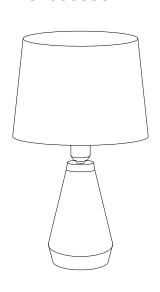
immer aus. Nur für den Innenbereich. auf. Schalten Sie die Stromversorgung vor der Inbetriebnahme augurdiich und bewahren zie dieses zum späteren Nachschlagen dukt verwenden. Befolgen Sie die Anweisungen im Handbuch Bitte lesen Sie das gesamte Handbuch, bevor Sie dieses Pro-DENISCH - MICHIICE INFORMATIONEN

iugool use only.

shut off power to the circuit before starting installation work. For the manual thoroughly and keep it for future reference. Always Please read the entire manual before using this product. Follow ENGLISH - IMPORTANT INFORMATION



TABLE LAMP 82053598



*Bloomingville

Wyłącznie do użytku we wnętrzach. aç já va przyszłość. Przed rozpoczęciem instalacji odłącz zasilanie. sié z justrukcjá. Postépuj zgodnie z justrukcją dokładnie i zachow -Przed rozpoczęciem korzystania z tego produktu należy zapoznac POLSKI - WAŻNA INFORMACJA

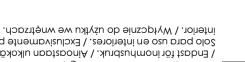
aloittamista. Ainoastaan sisäkäyttöön. varten. Katkaise aina virta pääkatkaisimesta ennen asennuksen ta kayttooyjeita ynolellisesti ja sailyta se myöhempää tarvetta Lue koko käsikirja ennen kuin alat käyttöä tätä tuotetta. Nouda -SUOMI - TÄRKEÄÄ TIETOA

inomhusbruk.

Stang alltid av strömmen innan installation påbörjas. Endast för Följ bruksanvisningen noggrant och spara den för framtida bruk. Fas hela bruksanvisningen innan du använder den här produkten. 2 AEN2KA - VIKTIG INFORMATION

installasjonsarbeidet påbegynnes. Bare til innendørs bruk. Streng av strømtilførselen til strømkretsen med riktig sikring før bruksanvisningen nøye og oppbevar den for fremtidig referanse. Vennligst les hele håndboken før du bruker dette produkt. Følg NORSK - VIKTIG INFORMASJON

strømmen, tør installationen pabegyndes. Kun til indendørs brug. Følg vejledning grundigt og gem den til senere brug. Sluk altid for Læs venligst hele manualen, tør du begynder at bruge produktet. DANSK - VIGTIG INFORMATION



Solo para uso en interiores. / Exclusivamente para uso no / Endast för inomhusbruk. / Ainoastaan ulkokäyttöön. / enshuis. / Kun til indendørs brug. / Bare til innendørs bruk. nzage intérieur uniquement. / Uitsluitend voor gebruik binn -For indoor use only. / Nur für den Innenbereich. / Pour un

instalação. Exclusivamente para uso no interior. sempre a corrente eléctrica antes de começar um trabalho de detalhadamente e mantenha-o para reterência tutura. Desligue Leia o manual inteiro antes de usar este produto. Siga o manual PORTUGUĒS - INFORMAÇÃO IMPORTANTE

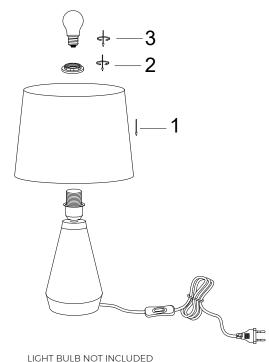
1) installazione. Solo per uso interno. riferimento. Togli siempre tensione al circuito prima di iniziare 2eguire attentamente il manuale e conservarlo per un futuro Leggere l'intero manuale prima di utilizzare questo prodotto. ITNATAO9MI INOIZAMAO9NI - ONAIJATI

cualquier trabajo de instalación. Solo para uso en interiores. siempre el interruptor general de la electricidad antes de iniciar nal detenidamente γ guárdelo para futuras consultas. Desconecta rea el manual completo autes de usar este producto. Siga el man-ESPAÑOL - INFORMACIÓN IMPORTANTE





(AC symbol, Alternating current)



*Bloomingville™